PROOFREADING AND EDITING CORRECCIÓN Y EDICIÓN


"Translators are the shadow heroes of literature, the often forgotten instruments that make it possible for different cultures to talk to one another, who have enabled us to understand that we all, from every part of the world, live in one world."

- Paul Auster



Spanish as a Second Language

Workbook



Bilingual Glossary





<u>Reading</u>

1. ¿Qué están haciendo las personas en la imagen? Da todos los detalles que puedas. 2. ¿Cómo se sienten? ¿Cómo lo sabes? ¿Por qué es importante cómo se sienten? 3. ¿De qué manera influirá lo que hacen en las ideas, los valores, las creencias y las actitudes de los niños? Menciona por lo menos tres cosas. 4. ¿De qué manera contribuirá lo que hacen a la educación de los niños? ¿Por qué? «End box text with image»	
<new 4="" page:="" pages="" runs="" section=""></new>	
Lectura	
<reading head=""> La Educación General Básica (selección)</reading>	
<a-head> Antes de leer <oral icons="" pen=""></oral></a-head>	
<b-head> Estrategia para la lectura: El uso de grupos de cognados</b-head>	
En español hay muchos cognados del inglés. Úsalos, no sólo para adivinar el significado de las palabras, sino también para poder hablar con más detalles sobre el tema de un texto.	
A. Identificar los cognados. En el texto que vas a leer, que trata de la formación de ciudadanos, hay muchísimos cognados que te van a ayudar a comprender lo que el autor quiere comunicar. Dale un vistazo a los dos primeros párafos en la página 000 y haz una lista de todos los cognados que te parezcan útiles para hablar del tipo de ciudadano que se quiere formar. No te preocupes por entenderlo todo, luego vas a leer con más cuidado.	
B. Frases clave. En el artículo que vas a leer el autor dice: "El sistema educativo posibilitará la formación integral (comprehensive) y permanente del hombre y la mujer, con vocación nacional, provección regional y continental y visión universal".	Comentario [PC1]: This word isn't included in the reading. Check.
Las tres frases subrayadas son clave (kg)) para comprender lo que el autor piensa que el sistema educativo hará posible para las personas que reciban este tipo de educación. Vuelve a leerlas y toma algunos apuntes sobre lo que entendiste. 1. En tus propias palabras, trata de explicar lo que quiere decir el autor en cada una de ellas.	
 Incluye tus ideas sobre la importancia o la falta de importancia de los aspectos que menciona el autor y explica por qué te parecen importantes o no. Finalmente, explica si, en tu opinión, un sistema educativo puede hacerlas posible. Vas a compartir tus ideas con un grupo pequeño de compañeros. 	Comentario [PC2]: What about replacing this with "imignificancis"?
C. ¿Entiendes? Imagina que um(a) compañero(a) tuyo(a) no entiende bien los siguientes párrafos y re pide que se los expliques en español. Lee cada párrafo y, en tus propias, palabras trata de expresar todas las ideas del autor con palabras e ideas más simples. Hay algumas frases clave que están subrayadas y que te pueden ayudar.	


<u>Listening Practice</u>

		Nombre		Fecha -			
Line looks darker than the rest. Please, check.	_	VOCABULARIO 2	La destrucción medio ambien	•	ón del		
	())) 7-0	M 12-7 ¿Qué palabra es? You will listen to some definitions. Write the letter of the appropriate definition for each word.					
		1. destruir	3. refe	orestar	5. recoger		
		2. el petróleo	4. aca	ber	6. el aire		
	Will 12-8 ¿Verdad o mentira? The president of the country is speaking about conservation and exploitation. Listen carefully to the president's message and select either verdad or mentira depending on the statements. ¡OJO! Be logical!						
		1	3				
		2	4	6			
nsert period x 2	LM 12-9 ¿Es posible o es imposible? Listen to the following statements regarding the environr period x 2 2-16 and select either Es posible or Es imposible depending on the statements.						
		1	3	5			
		2	4	6			
		LM 12-10 ¡Adivina! Lister which animal or insect being		als or insects. Based on th	e descriptions, guess		
		1	3	5			
		2	4	6			
Line looks than the re Please, ch	st.	ESTRUCTURA Y		unctive with ver ons of doubt and clauses, and tin	d uncertainty;		
	LM 12-11 Indicative o subjuntive? Listen to the sentences and write the verbal mode that you hear: indicative or subjuntive. Follow the model. Modelo Creo que hay mucha contaminación en las grandes metrópolis. indicative						
		1	3	5			
		2	4	6			



School Books: SE and TE







Ciencias de la Tierra Sistemas de la Tierra

- 15) Aproximadamente, ¿cuánto de la superficie de la Tierra cubre el océano? (ESS2A)
 - 10 por ciento
 - 30 por ciento
 - 50 por ciento
 - 70 por ciento
- 16) ¿Cuál de las siguientes opciones da forma a la tierra a lo largo de una costa mediante un caudal constante de agua del océano?
 - corrientes oceánicas profundas <

- tiempo
- monzones
- olas que se unen con la orilla

- ¿Qué impulsa a las fuerzas de erosión y deposición en las áreas costeras? (ESS2.A)
 - olas A y corrientes océanicas
 - evaporación
 - condensación
 - nubes
- 2Cuál enunciado suele ser VERDADERO sobre el tiempo en lugares cercanos al océano? (ESS2.A)
 - Llueve menos y las temperaturas son más moderadas que en las áreas tierra adentro.
 - Llueve más y las temperaturas son más moderadas que en las áreas? tierra adentro.

- Llueve menos y las temperaturas son más extremas que en las áreas? tierra adentro.
- Llueve más y las temperaturas son más
- 1. ¿Cuál es el tema de esta fuente gráfica?

El tema es las partes del cohete.

2. ¿Dónde viven los astronautas durante la misión?

Durante la misión, los astronautas viven en la nave espacial.

3. ¿Cuántos impulsores sólidos hay en un cohete?

Un cohete tiene El cohete incluye dos impulsores sólidos

4. ¿Qué contiene el tanque externo?

El tanque externo contiene combustibles, como hidrógeno líquido y oxígeno líguido.

5. El diagrama muestra las partes del cohete. ¿Qué información añade la leyenda al diagrama? Respuesta posible: La leyenda añade información sobre lo que

hace cada parte.

Pídale que diseñe



Escuelo Actividad para la casa Su hijo usó una fuente gráfica para responder preguntas. Invite a su hijo a diseñas una fuente gráfica que podría ilustrar un artículo sobre su familia.





The top of the letters are crusing the safety line. Please, move down a bit. See next page or original file for reference.

Please, check this superscripted 1 - On the original file, it looks smaller. See 2408 RAEF for better reference. If possible, change to match the English file.

Es posible que las pruebas, las calificaciones y la tarea no sean las únicas cosas que le quitan el sueño a su hijo. El hostigamiento se ha convertido en un problema serio que preocupa a los niños. El setenta y cuatro por ciento de los estudiantes cree que el hostigamiento es un problema en su escuela, sin embargo el predominio del hostigamiento no es la única preocupación❷ Quizás incluso más preocupante sea el efecto negativo que puede tener en los niños, así como también el índice en que se consolidan los comportamientos agresivos.

Please, move the superscripted 2 after the period. s/b "preocupación.2"

Examine la siguiente infografía

para ver las consecuencias inmediatas y a largo plazo que el hostigamiento tiene en los niños

RRAVUCÓN

Draw the clock hands to show the time. Then write the time.

10. Multi-Step My hour hand points between the 8 and the 9. In 35 minutes it will be the next hour. What time is it? nove bear icon up to



II. Hot Many minutes does it take for the minute hand to travel around the clock from the 12 to the 12?

Ir. Brady fixes broken computers. ook at the start and finish times for his work on one computer. How many minutes did he ork on the computer? /

ase-align with digital clock, then set minimum spacing tween clock and the

change answer line to:]

minutes [anno: 60]

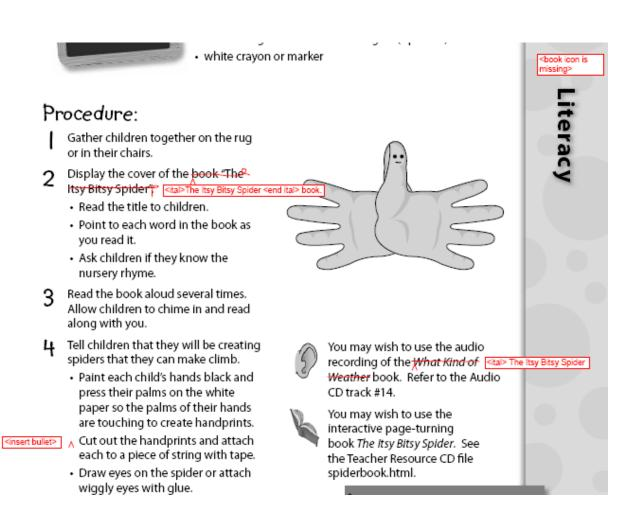
set wol to be 4 picas long]

set answer line to right align with the right end six hundred elever of the horizontal rules]

Module 18 • Lesson 2

[COMP: center the label elow its clock] x2





Convenciones del lenguaje escrito

Hay reglas que determinan la manera en que funciona el lenguaje escrito. Los lectores deben comprender estos importantes conceptos:

- El lenguaje escrito comunica un mensaje al igual que el lenguaje oral. Cada palabra hablada se puede escribir y leer, y cada palabra escrita se puede usar al hablar
- · Las palabras escritas y las ilustraciones funcionan de manera diferente. Las imágenes
- sirven de apoyo a las palabras y se pueden usar para predecir y confirmar el texto • Los libros se leen desde la portada hasta el final, página por página, en español e
- inglés y en muchos otros idiomas.
- El texto escrito se lee de izquierda a derecha y de arriba hacia abajo, en español e inglés y en muchos otros idiomas.
- · Las letras se escriben de dos maneras, mayúsculas y minúsculas
- Las letras representan sonidos, las letras se agrupan para formar palabras y las palabras se pueden organizar en oraciones.

Los niños aprenden las convenciones del lenguaje escrito cuando usan el material escrito

- «lo, tr, caps» Entre las palabras se usan espacios.
 - La puntuación tiene un propósito.

del texto

Los niños aprenden las convenciones del lenguaje escrito cuando usan el material escrito que ven en el entorno, participan en nomentos interactiuse de lectura en voz alra y cuando ven y oyen a los adultos demostrando cómo leer y escribir. Los maestros llaman la atención e estas reglas todos los días, al trabajar con los niños de manera individual, en grupos pequeños y en grupos grandes. Por ejemplo, cuando los niños participan en los momentos de lectura en voz alra, los maestros demuestran que las palabras escritas funcionan de manera diferente a las ilustraciones y que los lectores perstan quención especial a las palabras para determinar su significado. Los maestros dirigen la atención a la manera en que el texto est for organizado en la página, es decir, que las palabras en una página están normalmente ordenadas de arriba hacia abajo y de izquierda a derecha y que el texto continúa <mark>guando se da vuelta a la página</mark>. Además de comentar el cuento, los maestros hablan sobre el título y los nombres del autor y <u>e</u>l ilustrador. 📴 Cuando los niños ven a los adultos escribiendo, ven directamente dónde se empieza a Cualito los linios ver a los salatios escinientos, ven igractamiente donde se empieza a secribir en la página, cómo se ordena el texto de izquierda a derecha y cómo se vuelve al lado izquierdo de la página después de leer un renglón de escritura. Escuchan al maestro decir que se usa umál tetra mayúscula para empezar una oración o un nombro y que un punto indica el final de una oración.

¿Qué indica la investigación?

Desarrollo de la conciencia del lenguaje escrito

El conocimiento que los niños tienen del concepto del lenguaje escrito es un indicador importante de los logros posteriores de lectoescritura (Clay, 1979; McCormick & Mason, 1986; Wells, 1985).

pequeños Los conceptos que los niños_atienen sobre el lenguaje escrito son un indicador moderado de la habilidad razonable ura y ortografia pera leer, escribir y deletroar en el futuro (National Early Literacy Panel, 2008).

Los niños, aun a los 3 años de edad, saben que el lenguaje escrito comunica un mensaje (McGee, Richgels, Charlsworth, 1986).

Los niños aprenden los usos del lenguaje escrito antes de aprender las formas (Gundlach, McLane, Scott & McNamee, 1985; Taylor, 1983).

Antes de ingresar a kindergarten, muchos niños empiezan a derivar significado del lenguaje escrito onstruir / a partir (Downing, 1986).

Antes de ingresar a kindaugartan, los niños aprenden algunas egelas del lenguaje escrito, entre ellas, la direccionalidad, el concepto de galadro y la puntuación (Clay, 1993).

Los niños aprenden sobre el lenguaje escrito gon-base en tuentes sustenes. Los niños aprenden sobre el lenguaje escrito gon-base en tuentes esta fuerentes, tanto el lenguaje escrito como el lenguaje oral transmiten mensajes. (Morrow & Smith, 1990).

Al conocer las convenciones del lenguaje escrito, los niños comprenden cómo funciona el texto (Johnston, 2002, Whitehurst & Lonigan, 1998).

El conocimiento de las convenciones del lenguaje escrito es una parte esencial del proceso de aprender a leer (Dickinson & Tabors, 1991; Mason, 1992).

Cos superlibros ayudan a los niños a desarrollar la comprensión de los libros, lo certico y el significado del texto (Holdaway, 1979).

Función de los adultos

El conocimiento de los conceptos del lenguaje escrito se desarrolla a través del contacto directo con libros y las demostraciones explícitas de lectores expertos, y también a través del contacto con el material escrito que hay en el entorno. Algunos hogares no brindan estas experiencias (Adams, 1990).

Leer a los niños contribuye a su conciencia de las funciones, la forma y las convenciones del lenguaje

que conozcan

Cuando los adultos apoyaron el aprendizaje de los niños en un entomo rico en material escrito, se observó que los niños aprendieron considerablemente más palabras en contexto que sus compañeros que se encontraban en un entorno rico en material escrito pero sin la interacción con adultos (Vukelich, 1994).

